

## 【更新講習】申込システム入力フロー

令和5年度 高速道路点検診断資格 更新講習申込の手順は下記のとおりです。

### ① 高速道路点検診断資格トップページ

HP画面左側[更新講習]又は下部[更新講習について]ボタンをクリック

### ② 高速道路点検診断資格 【更新講習】ページ

[Web申込み] ボタンをクリック

### ③ 個人情報の取扱いについてページ

[同意する] ボタンをクリック

### ④ 申込メールアドレス登録ページ

申込者のメールアドレスを入力し、[送信] ボタンをクリック

### ⑤ 申込URLメール送信ページ

[申込み手続きURL] メールが送信されます  
メール本文にあるURLにアクセス

申込者宛メール

受講者宛メール

#### 【法人・団体申込】

### ⑥ 申込者情報(法人・団体申込み)ページ

申込者情報および申込人数を入力  
[次へ] ボタンをクリック

### ⑦ 法人・団体情報ページ

法人・団体情報を入力  
[次へ] ボタンをクリック

### ⑧ 参加者情報ページ

参加者情報を入力  
更新する資格、受講区分、メールアドレス等を入力  
参加者情報をCSVファイルで一括登録することも可能  
[次へ] ボタンをクリック

### ⑨ 申込内容確認ページ

申込内容に間違いがないか確認  
[確定] ボタンをクリック

### ⑩ 申込受付完了ページ

申込者に対して、申込受付完了メールが送信されます  
受講者に、情報確認依頼メールが送信されます

### ⑪ 受講者情報確認ページ

受講者はメール内に記載されたURLから自分の申込内容を確認し、訂正があれば当該箇所をチェックしNGボタンを、  
訂正が無ければOKボタンをクリックすると、受講者及び申込者に確認内容メールが送信されます

### ⑫ 受講者情報確認完了ページ

申込者は申込完了メール内に記載されたURLから受講者の情報確認状況が確認できます。全員の確認が完了した場合、  
確認完了ボタンを押すことができます。未確認の方がいた場合、確認メールを再送することもできます  
申込者に対して、受講者情報確認完了メールが送信されます

#### 【個人申込】

### ⑬ 申込者情報(個人申込み)ページ

申込者情報を入力  
[次へ] ボタンをクリック

### ⑭ 参加者情報ページ

更新する資格、受講区分、メールアドレス  
等を入力  
[次へ] ボタンをクリック

### ⑮ 申込内容確認ページ

申込内容に間違いがないか確認  
[確定] ボタンをクリック

### ⑯ 申込受付完了ページ

申込受付完了メールが送信されます  
個人申込みの場合「情報確認」はありません。

個人申込／法人・団体申込ボタンにて切替

## ① 高速道路点検診断資格トップページ

高速道路点検診断資格

- ▶ 資格試験
- ▶ 更新講習
- ▶ お知らせ
- ▶ 資格登録

**お問合せ先**

事業部 共創事業課

TEL : 03-6436-2090

FAX : 03-6436-2098

MAIL : [tenken@express-highway.or.jp](mailto:tenken@express-highway.or.jp)

## 高速道路点検診断資格

高速道路における点検診断技術者の育成と技術力の向上を目指した講習会および資格試験を実施するとともに、資格者の技術的能力の公的な認知度を高め、その水準を確保し、高速道路の安全性向上を図り、社会基盤の整備に寄与することを目的として実施しています。

### ▶▶ 令和5年度 高速道路点検診断資格 資格試験及び更新講習の開催について

資格試験の申込開始は、5月26日（金）10：00～ となります。

更新講習の申込開始は、7月 3日（月）10：00～ となります。

左側又は下部のバナーより、『資格試験』又は、『更新講習』の該当する内容に進み、記載内容を確認したうえで、手続きを行ってください。

更新講習の開催は、令和4年度より年1回に変更になりました。

### ▶▶ 国土交通省登録資格として登録されました

本資格制度における『高速道路点検診断士（土木）』、『高速道路点検士（土木）』は平成30年2月27日付けで『公共工事に関する調査及び設計等の品質確保に資する技術者資格登録規程（平成26年国土交通省告示1107号）』に基づき下表のとおり登録されました。

本制度の資格名称	国土交通省登録資格対象区分			
	施設分野	業務	知識・技術を求める者	登録番号
高速道路点検診断士（土木）	橋梁（鋼橋）	点検	担当技術者	品確技資第二百十七号
		診断	担当技術者	品確技資第二百十九号

HP画面左側のバナー『▶更新講習』又は下部のバナー『更新講習について』をクリックし、申込手続を開始します。クリックすると、「②高速道路点検診断資格【更新講習】ページ」に進みます。

高速道路点検診断資格における資格の種類と、その技術者の内容及び能力は下表のとおりです。

資格の称号を得るためには、それぞれ必要な講習会の受講と資格試験に合格し、資格登録をする必要があります。

試験および資格の名称	内容および能力
高速道路点検診断士（土木）	道路構造物およびその点検についての高度な知識と技術を持ち、点検に関して指導的立場となる者としての能力（点検計画の立案、報告書の作成、健全性の総合的な診断等）を有する技術者
高速道路点検士（土木）	道路構造物およびその点検についての全般的な知識と技術を持ち、点検に関して中心的立場となる者としての能力（点検の実施、個別変状の判定、健全度評価、点検記録の登録等）を有する技術者
高速道路点検士補（土木）	道路構造物およびその点検についての基礎的な知識と技術（点検の実施および個別変状判定の補助、点検記録の登録等）を有する技術者
高速道路点検診断士（施設）	道路施設構造物、施設構造点検および施設全般についての高度な知識と技術を持ち、その点検に関して指導的立場となる者としての能力（施設点検計画の立案、報告書等作成、健全性の総合的な診断、施設設備全体の総合評価等）を有する技術者
高速道路点検士（施設）	道路施設構造物および施設構造点検についての全般的な知識と技術を持ち、その点検に関して中心的立場となる者としての能力（施設構造点検の実施、個別変状の判定、点検記録の登録等）を有する技術者
高速道路点検士補（施設）	道路施設構造物および施設構造点検についての基礎的な知識と技術（施設構造点検の実施および個別変状判定の補助、点検記録の登録等）を有する技術者

※（土木）道路構造物の種類：トンネル、橋、その他道路を構成する構造物と道路の附属物のうち、土木附属物

※（施設）道路施設構造物の種類：道路の附属物のうち、施設附属物（道路照明など）

資格試験について

更新講習について

資格登録について

## ② 高速道路点検診断資格更新講習ページ

## 高速道路点検診断資格

- ▶ 資格試験
- ▶ 更新講習
- ▶ お知らせ
- ▶ 資格登録

## お問合せ先

事業部 共創事業課

TEL : 03-6436-2080

FAX : 03-6436-2098

MAIL : [tenken@express-highway.or.jp](mailto:tenken@express-highway.or.jp)

## 令和5年度高速道路点検診断資格【更新講習】

## 令和5年度 高速道路点検診断資格【更新講習】

申込開始は、7月3日（月）10：00～ となります。

※更新講習の開催は、令和4年度より年1回に変更になりました。

## 受講申込みについて

「令和5年度 高速道路点検診断資格 受講案内書」を読み、内容をよくお確かめの上、申込みください。

※注意：申込には受講者個別のメールアドレスが必要となりますので準備をお願いします。

## (1)受講案内書（更新講習申込案内）

- [令和5年度 高速道路点検診断資格 受講案内書.pdf](#)

## (2)受講申込システム入力フロー【更新講習】

- [「更新講習」申込入力フロー.pdf](#)

## (3)受講者一括取込み用ファイル

- [「更新講習」参加者一括入力ファイル事前作成用.xlsx](#)

## (4)証明写真の作成上の注意点

WEB講習導入に伴い、証明写真をパスポート申請写真サイズ（縦45mm×横35mm）に変更します。

この変更に伴い、外務省パスポート申請写真の規格（[https://www.mofa.go.jp/mofaj/toko/passport/ic\\_photo.html](https://www.mofa.go.jp/mofaj/toko/passport/ic_photo.html)）に記載されている「旅券用提出写真についてのお知らせ（PDF）」に準じた写真の作成・提出をお願いします。

証明写真のデータは1MB以下のJPGファイル（作成例：350dpiの場合、縦620ピクセル 横482ピクセル）となるようにしてください。

〔参考〕「証明写真アプリ」を活用すると簡単にファイル作成が行えます。

- [証明写真アプリ使用について.pdf](#)

Web申込み

（申込期間中のみ表示されます）

『Web申込み』ボタンをクリックし、申込手続きを開始します。

クリックすると、「③個人情報の取扱いについてページ」に進みます。

## ③ 個人情報の取扱いについてページ

## 個人情報の取扱いについて

## 1. 利用目的

公益財団法人高速道路調査会（以下「当法人」）が資格試験及び更新講習の申込みに伴い取得した個人情報は、資格試験及び更新講習の出欠管理、可否の結果通知、資格登録証の交付、資格試験及び更新講習の運営に附随する業務のために利用し、それ以外の目的には使用しません。

## 【取得する個人情報項目】

申込者：会社名、所属、役職、E-mailアドレス、氏名、TEL、FAX

受講・受験者：氏名、所属、生年月日、性別、E-mailアドレス、顔写真

## 2. 個人情報の第三者への提供・委託

業務の一部を外部委託する場合、個人情報を適正に取扱っていると認められる委託先を選定し、委託契約等において、個人情報の管理、秘密保持、再提供の禁止等、個人情報の漏えい等のないように必要な事項を取り決めるとともに、適切な監督を行います。

## 3. 個人情報提供の任意性

団体から取得した個人情報は、個人の同意を得ているものとし、「個人情報の取扱いについて」に同意いただけない場合は、資格試験及び更新講習の申込みを受付けることができません。

## 4. 個人情報の開示等

個人情報等の開示、変更、削除の求めがあった場合には、ご本人であることを確認したうえで、すみやかに対応いたします。

## お問合せ先

公益財団法人高速道路調査会 総務企画部 個人情報保護係

書面(封書)による場合 〒106-0047 東京都港区南麻布二丁目11番10号 OJビル 2階

電子メールによる場合 [privacy@express-highway.or.jp](mailto:privacy@express-highway.or.jp)

上記 <個人情報の取扱いについて>

同意する

同意しない

個人情報の取扱いに関する記載内容を確認し、『同意する』ボタンをクリックすると、「④申込メールアドレス確認ページ」に進みます。



## ④ 申込メールアドレス登録ページ

高速道路点検診断資格の申込み	
開催名称	令和●年度 高速道路点検診断資格 更新講習
<p>●下記にメールアドレスを入力し、[送信]ボタンをクリックしてください。            申込手続きに関するメール送信いたします。            メール内に記載されますURLへアクセスし、申込</p> <p>●本ページでの入力情報はSSL(Secure Sockets Layer)通信を利用して保護を行っております。            SSLとは、インターネット上で情報を暗号化して送受信するためのプロトコル(通信規約)のことをいいます。            インターネット上でやり取りされる個人情報などの重要情報を、第三者による盗聴や改ざん、なりすましから            守ることを目的としたセキュリティ機能です。</p> <p>●メールアドレスは、確実に受取りができるものをご利用ください。</p>	
メールアドレス	koushin.taro@express-highway.or.jp
メールアドレス(確認)	<div>koushin.taro</div> <div>@</div> <div>express-highway.or.jp</div>
<div>送信</div>	

『送信』ボタンをクリックすると、「⑤申込URLメール送信ページ」に進みます。

## ⑤ 申込URLメール送信ページ

## 高速道路点検診断資格の申込み

開催名称

令和●年度 高速道路点検診断資格 更新講習

下記メールアドレス宛てに、申込手続きに関するメールを送らせていただきました。

koushin.taro@express-highway.or.jp

※まだ申込手続きは完了していません。

登録されたメールアドレスに、申込み手続きURLメールが送信されます。

メール内に記載された「URL」よりお手続きください。

## ■ 申込み手続きURLメール送信例

[koushin.taro@express-highway.or.jp](mailto:koushin.taro@express-highway.or.jp) 様

このたびは下記開催への申込みをいただき、誠にありがとうございます。

開催名称：令和5年度 高速道路点検診断資格 更新講習

下記URLより手続きを行なってください。

[https://sys.express-highway.or.jp/forms/entry\\_registrations/authorize\\_mail/?UK=!](https://sys.express-highway.or.jp/forms/entry_registrations/authorize_mail/?UK=!)

なお、お使いのメールソフトによってはURLをクリックした際に文字列が切れてしまう場合があります。アクセスした際にページが開けなかった場合は、URLをコピーし直接ブラウザのアドレス欄に貼付けてアクセスしてください。

申込み手続きURLメールに記載されたURLをクリックすると、「⑥申込者情報(法人・団体申込み)ページ」に進みます。

※お使いのメールクライアントによってはクリックしても遷移しない場合があります。  
その場合はURLをコピーしてブラウザのアドレス欄に貼り付けてページを開いてください。

## ⑥ 申込者情報(法人・団体申込み)ページ

**高速道路点検診断資格の申込み**

[申込者情報](#) ▶ [法人・団体情報](#) ▶ [参加者情報](#) ▶ [申込内容確認](#) ▶ [申込受付完了](#)

●下記の入力項目を入力し、次へボタンをクリックして  
 ●\*が付いた項目は必須項目となります。

開催名称 令和5年度 高速道路点検診断資格 更新講習

申込種別 法人・団体 [個人申込みはこちら](#)

申込者氏名\* 更新 太郎

申込者氏名カナ\* コウシン タロウ

住所種別\* ☒ 勤務先 ☐ 自宅

住所\* 〒 106 - 0047 東京都 (郵便番号は半角数字)  
 港区南麻布〇-△-◇

TEL\* 03 - 64 (半角数字)

FAX 03 - 6436 - \*\*\*\* (半角数字)

勤務先名(法人・団体名)\* 株式会社〇△□

勤務先名カナ\* カブシキカイシャ マルサンカクシカク

所属 点検二課

役職 課長

[次へ](#)

個人申込みの場合は画面内の『個人申込みはこちら』ボタンをクリックすると、「⑬申込者情報(個人申込)ページ」に進みます。

申込者情報を入力します。  
\*の付いた項目は必須入力項目です。

「法人・団体」の表示を確認して  
申込みに進みます。

『次へ』ボタンをクリックすると、「⑦法人・団体情報ページ」に進みます。

## ⑦法人・団体情報ページ

**高速道路点検診断資格の申込み**

[申込者情報](#) ▶ **[法人・団体情報](#)** ▶ [参加者情報](#) ▶ [申込内容確認](#) ▶ [申込受付完了](#)

● 下記の入力項目を入力し、次へボタンをクリックして下さい。  
 ● \*が付いた項目は必須項目となります。

開催名称	令和5年度 高速道路点検診断資格 更新講習		
法人・団体名*	株式会社〇△□		
法人・団体名(カナ)*	カブシキカイシャ マルサンカクシカク		
代表者役職	代表取締役社長		
代表者氏名*	高速	太郎	
代表者氏名カナ*	コウソク	タロウ	
住所*	〒 106 - 0047 東京都 (郵便番号は半角数字) 港区南麻布〇-△-◇		
代表TEL*	03	- 6436	- **** (半角数字)
代表FAX	03	- 6436	- **** (半角数字)
申込人数*	6	名 (半角数字)	<input type="checkbox"/> 申込者も受講する場合はチェック

[戻る](#) [次へ](#)

申込人数を入力します。

法人・団体情報を入力します。  
\*の付いた項目は必須入力項目です。

申込者が受講・受験する場合はチェックを付けます。

『次へ』ボタンをクリックすると、「⑧参加者情報ページ」に進みます。



## ⑧ 参加者情報ページ

高速道路点検診断資格の申込み

申込者情報 ▶ 法人・団体情報 ▶ **参加者情報** ▶ 申込内容確認 ▶ 申込受付完了

●下記の入力項目を入力し、次へボタンをクリックして下さい。  
●\*の付いた項目は必須項目となります。

開催名称 令和5年度 高速道路点検診断資格 更新講習

申込人数 0 名

No.	氏名*	氏名カナ*	所属	生年月日*	性別*	更新する資格*	更新講習会場*	登録番号*	E-mail*	受講区分*	更新Bの理由	証明 写真
1				yyyy/mm/dd	男 女							
2				yyyy/mm/dd	男 女							
3				yyyy/mm/dd	男 女							
4				yyyy/mm/dd	男 女							
5												
6												

参加者(更新講習受講者)情報を入力します。

\*の付いた項目は必須入力項目です。

前頁で「申込者も受講する」にチェックした場合は、1行目に申込者の情報が表示されます。

申込者人数を超えて情報を入力することは出来ません(人数を訂正する場合は(⑦)に戻ってください)。

Excelにて編集をおこなった場合は、名前を付けて保存にてファイルの種類から「CSV(カンマ区切り) (\*.csv)」を選択して保存してください。この際、互換性に関する警告が表示されますが「はい」を選択して保存してください。

CSVファイルテンプレートのダウンロード

tenken\_koshin .csv

Q ファイルを参照..

アップロード

添付書類(zip)\*

Q ファイルを参照..

アップロード

CSVファイルを用いて、参加者情報を一括入力することができます。

『CSVファイルテンプレートのダウンロード』をクリックし、CSVファイルのテンプレートを手してください。

参加者一括入力用CSVファイルの作成方法は、10ページ「(更新講習)参加者一括入力用CSV ファイルの作成方法」を参照してください。

『ファイルを参照...』ボタンをクリックし、編集したCSVファイルを選択してから『アップロード』ボタンをクリックすると、CSVファイルの内容が入力枠に反映されます。

備考

戻る 次へ

**高速道路点検診断資格の申込み**

[申込者情報](#) ▶ [法人・団体情報](#) ▶ [参加者情報](#) ▶ [申込内容確認](#) ▶ [申込受付完了](#)

● 下記の入力項目を入力し、次へボタンをクリックして下さい。  
 ● \*が付いた項目は必須項目となります。

開催名称 令和5年度 高速道路点検診断資格 更新講習

申込人数 6 名

No.	氏名*	氏名カナ*	所属	生年月日*	性別*	更新する資格*	更新講習会場*	登録番号*	E-mail*	受講区分*	更新Bの理由	証明写真
1	更新1	ダントイ	コウシン1	1953/06/17	男	高速道路点検診断士(土木)	Web講習	*****	tenken1@express-highway.or.jp	更新A		
2	更新2	ダントイ	コウシン2	1973/10/06	男	高速道路点検診断士(土木)	Web講習	*****	tenken2@express-highway.or.jp	更新B	今年度の高速道路点検診断士(土木)資格試験を受験	
3	更新3	ダントイ	コウシン3	1972/11/24	男	高速道路点検診断士(土木)	Web講習	*****	tenken3@express-highway.or.jp	更新A		
4	更新4	ダントイ	コウシン4	1964/05/19	男	高速道路点検診断士(施設)	Web講習	*****	tenken4@express-highway.or.jp	更新A		
5	更新5	ダントイ	コウシン5	1990/08/25	男	高速道路点検診断士(施設)	Web講習	*****	tenken5@express-highway.or.jp	更新A		
6	更新6	ダントイ	コウシン6	1987/04/20	男	高速道路点検診断士(施設)	Web講習	*****	tenken6@express-highway.or.jp	更新B	今年度の高速道路点検診断士(施設)資格試験を受験	

CSVファイルのアップロードが正常に処理されると、記入した内容が反映されます。ただし、指定選択肢以外の文字は取込されず空欄になりますので、ご注意ください。入力漏れ、入力ミス等無いか確認してください(特に登録番号、メールアドレス等)。

Excelにて編集をおこなった場合は、名前を付けて保存にてファイルの種類から「CSV(カンマ区切り) (\*.csv)」を選択して保存してください。この際、互換性に関する警告が表示されますが「はい」を選択して保存してください。

CSVファイルテンプレートのダウンロード

Q ファイルを参照..

アップロード

添付書類(zip)\*

写真.zip

Q ファイルを参照..

アップロード

証明写真(顔写真)の電子データを登録します。

申込に必要な人数分の顔写真データを同一のフォルダーに入れた状態で当該ファイルだけをZIPファイル化し、ファイル名を「添付書類.zip」としたものをアップロードしてください。

添付書類(zip)ファイルの作成方法は、11ページ「【更新講習】添付書類(ZIP) ファイルの作成方法」を参照してください。

※個人申込みの場合は「001」を、(団体申込みの場合は)Web申込み時の入力した番号(3桁)を付与してください。  
 ※Zipファイルの中にフォルダを作らずにファイルをまとめてください。  
 ※WindowsでのZipファイルの作成方法  
 適用対象: Windows 10, Windows 8.1, Windows 7  
 全てのファイルを選択し右クリック、[送る]を選択し[圧縮(zip形式)フォルダー]を選択  
 出来上がったzipファイルを選択し右クリック、[名前の変更]を選択し「添付書類」と入力

備考

戻る

次へ

『次へ』ボタンをクリックすると、「⑨申込内容確認ページ」に進みます。


## 【更新講習】参加者一括入力用CSV ファイルの作成方法

「⑧参加者情報ページ」の『CSVファイルテンプレートのダウンロード』をクリックしCSVファイルをダウンロードします。ダウンロードしたファイルをそのまま開くか、任意の場所に保存し編集を行ってください。

**更新講習用のCSVファイルは、更新講習のWebページからダウンロードしてください。**

なお、ダウンロードしたファイルは、申込人数に応じたデータ行が作成されています。ファイルを加工し、申込人数以上のデータを入力しても、申込人数以上のデータは取込まれません。

## ■ テキストエディタを利用しCSVファイルを開いた場合の例



## ■ Excelを利用しCSVファイルを開いた場合の例

※下図の背景色は説明用に加工しています。

	A	B	C	D	E	F	G	H	I	J	K	L	M	N
1	連番(更新不可)	氏名 姓	氏名 名	氏名カナ 姓	氏名カナ 名	所属部署	生年月日	性別	更新する資格	更新講習会場	登録番号	E-mail	受講区分	更新Bの理由
2														
3														
4														
5														
6														
7														
8														
9														
10														
11														
12														
13														

列 名	設 定 内 容
1 連番	変更不可
2 氏名 姓	受講者氏名 姓を記入 (全角入力) 例)点検
3 氏名 名	受講者氏名 名を記入 (全角入力) 例)太郎
4 氏名カナ 姓	受講者氏名カナ 姓を記入 (全角入力) 例)テンケン
5 氏名カナ 名	受講者氏名カナ 名を記入 (全角入力) 例)タロウ
6 所属部署	所属部署を記入
7 生年月日	生年月日を西暦で記入 例)1960/01/30
8 性別	性別を記入(男、女)
9 更新する資格 (全角入力)	更新する資格を記入 土木:高速道路点検診断士(土木)、高速道路点検士(土木)、高速道路点検士補(土木) 施設:高速道路点検診断士(施設)、高速道路点検士(施設)、高速道路点検士補(施設)
10 講習会場	講習会場は「Web講習」を記入
11 登録番号 (半角入力)	資格者証に記載された「登録番号」(8桁)を記入。
12 E-mail	受講者本人(個別)のメールアドレスを記入してください。※同じメールアドレスを複数入力できません。
13 受講区分	受講区分は更新A、更新B から選択し記入
14 更新Bの理由	受講区分「更新B」(テキスト不要)とした場合、理由(今年度受験する資格又はその他)を選択し入力。 「その他」を選択時は、確認させていただく場合があります。

CSVファイルの文字コードはShift-JIS形式となります。

Excelを利用して作成する場合は、ファイルの種類として「CSV(カンマ区切り) (\*.csv)」を選択し保存してください。  
行頭が#から始まっている行はコメント行となります。アップロード時の取り込み処理からは除外されます。

指定の選択肢以外を入力した場合は無効となります。※

※

選択肢以外の入力防止のために、選択肢をプルダウン式にしたエクセルを作成し、ウェブサイトに掲載しております。  
こちらのファイルで作成後、CSVファイルにコピーすることで、入力ミスを防ぐことができます。

背景薄黄色セルは記入欄です。

受講者の氏名、フリガナ、所属部署、生年月日、登録番号、E-mailを記入してください。

背景薄緑色セルは選択欄です。

左から順に、性別、更新する資格、更新講習会場、受講区分、更新Bの理由を選択してください。

CSVファイルにコピーする際は、値の貼付けをせずに、そのままコピー(罫線や背景着色は保存時に消えます)してください。

保存時に「ファイル名を付けて保存」を選び、ファイルの種類を「CSV(カンマ区切り) (\*.csv)」を選択し、ファイル名を付けて保存してください。

【注意】データ入力後、「更新する資格」を変更した場合、更新講習会場より右側の選択肢を選択し直してください。

ファイル完成後、入力したデータをコピーし、そのままの形式でCSVファイルにコピーしてください。

CSVファイル登録の際に、注意メッセージが表示されますがそのまま保存してください。

登録人数が50人以上の場合は、行をコピー・挿入して記入してください。

## 【更新講習】添付書類(ZIP)ファイルの作成方法

①「証明写真」(JPG)を受講者ごとに作成する。

②①で作成したファイル名をWEB申込時の「No.」を3桁の数字とし、先頭に「T」を付けて変更してください。

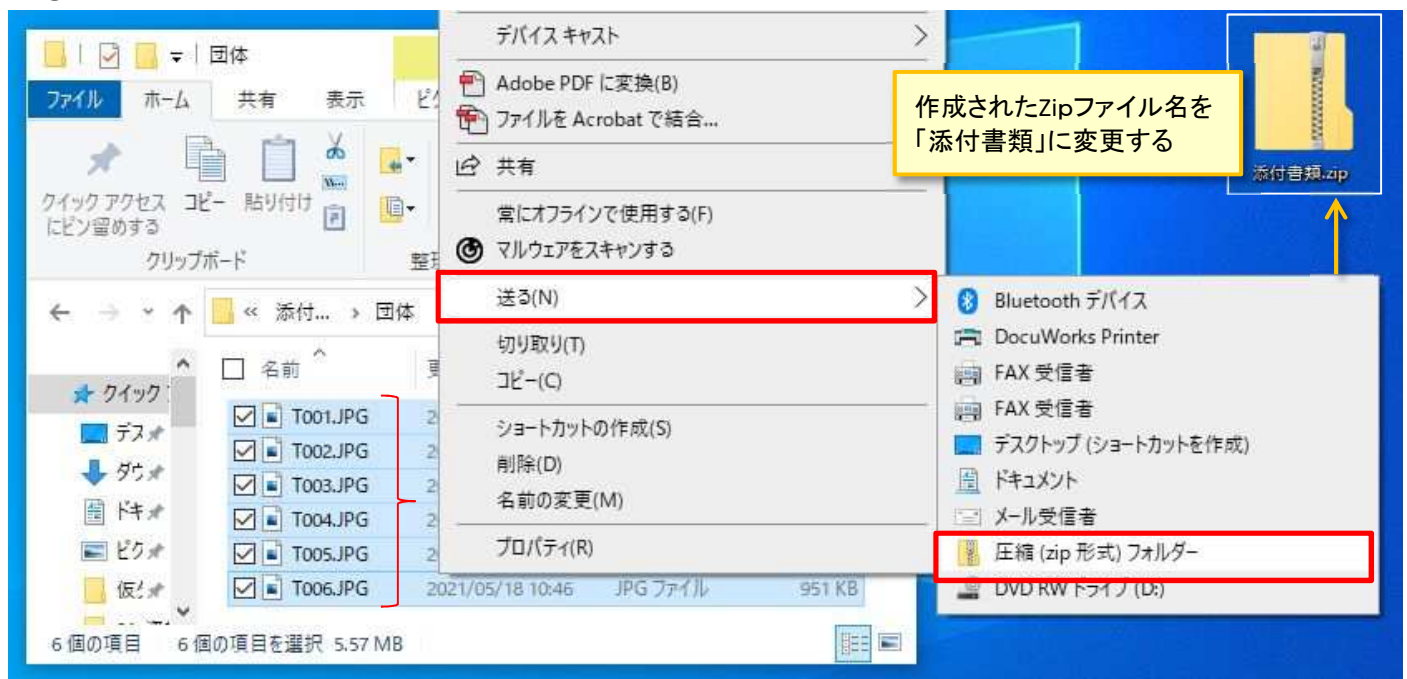
(例) No.1の場合、「T001.jpg」になります。

③すべてのファイルを選択し、右クリックして表示されるメニューから「送る」→「圧縮(zip形式)フォルダー」を選んでください。

※ 個人申込みの場合も③の圧縮作業を行ってください。

④圧縮ファイル『\* \* \* (ZIP)』が作成されるので、ファイル名を「添付書類.zip」に変更してください。

### ③圧縮ファイル作成イメージ↓



※圧縮ファイル作成時は、フォルダーを指定するのではなく、全ファイルを選択して圧縮してください。



## ⑨ 申込内容確認ページ

高速道路点検診断資格の申込み

申込者情報 ▶ 法人・団体情報 ▶ 参加者情報 ▶ **申込内容確認** ▶ 申込受付完了

●内容に間違いがないかを確認し、確定ボタンをクリックして下さい。

開催名称 令和5年度 高速道路点検診断資格 更新講習

申込種別 法人・団体

申込者氏名 更新 太郎

申込者氏名カナ コウシン タロウ

住所種別 勤務先

住所 〒 106 - 0047 東京都  
港区南麻布〇-△-◇

TEL 03 - 6436 - 2080

FAX 03 - 6436 - 2098

勤務先名 株式会社〇△□

勤務先名カナ カブシキカイシャ マルサンカクシカク

所属 点検二課

役職 課長

法人・団体名 株式会社〇△□

法人・団体名(カナ) カブシキカイシャ マルサンカクシカク

代表者役職 代表取締役社長

代表者氏名 高速 太郎

代表者氏名カナ コウソク タロウ

住所 〒 106 - 0047 東京都  
港区南麻布〇-△-◇

代表TEL 03 - 6436 - 2080

代表FAX 03 - 6436 - 2098

申込人数 6 名

No.	氏名	氏名カナ	所属	生年月日	性別	更新する資格	更新講習会場	登録番号	E-mail	受講区分	更新Bの理由	証明写真		
1	国枝	更新1	ダンタイ	コウシン1	点検一課	1952/08/17	男	高速道路点検診断士(土木)	Web講習	*****	tenken1@express-highway.or.jp	更新A		
2	国枝	更新2	ダンタイ	コウシン2	点検一課	1973/10/06	女	高速道路点検士(土木)	Web講習	*****	tenken2@express-highway.or.jp	更新B	今年度の高速道路点検診断士(土木)資格試験を受験	
3	国枝	更新3	ダンタイ	コウシン3	点検一課	1972/11/24	男	高速道路点検士補(土木)	Web講習	*****	tenken3@express-highway.or.jp	更新A		
4	国枝	更新4	ダンタイ	コウシン4	点検一課	1964/05/19	女	高速道路点検診断士(施設)	Web講習	*****	tenken4@express-highway.or.jp	更新A		
5	国枝	更新5	ダンタイ	コウシン5	点検一課	1990/08/25	男	高速道路点検士(施設)	Web講習	*****	tenken5@express-highway.or.jp	更新A		
6	国枝	更新6	ダンタイ	コウシン6	点検一課	1987/04/20	女	高速道路点検士補(施設)	Web講習	*****	tenken6@express-highway.or.jp	更新B	今年度の高速道路点検士(施設)資格試験を受験	

添付書類(Zip)



備考

戻る

確定

申込内容に間違いがないか確認し、『確定』ボタンをクリックします。

## ⑩申込受付完了ページ

**高速道路点検診断資格の申込み**

申込者情報 ▶ 法人・団体情報 ▶ 参加者情報 ▶ 申込内容確認 ▶ **申込受付完了**

開催名称 令和●年度 高速道路点検診断資格 更新講習

申込みを受けました。  
 申込み頂いた内容はメールにて送らせていただきましたのでご確認ください。

また上記メールとは別に、受講・受験者宛に情報確認依頼メールを送信しました。  
 情報確認依頼メールはCCに申込者様のメールアドレスを設定しています。  
 各受講・受験者の確認状況については、申込者様宛メールに記載したURLよりアクセスした情報確認状況画面にてご確認ください。

申込者には「申込受付完了メール」が、受講者には「情報確認依頼メール」が送信されます。  
 受講者全員が情報確認した上で、申込者が「完了確認」ボタンを押して、WEB申込みは完了します。

## ■ 申込受付メール例

株式会社○△□  
 点検二課  
 課長 更新 太郎 様

このたびは下記開催への申込みをいただき誠にありがとうございます。

【開催情報】  
 開催名称 : 令和5年度 高速道路点検診断資格 更新講習

申込種別 : 法人・団体

【申込者情報】  
 申込者氏名: 更新 太郎  
 申込者カナ: コウシン タロウ  
 住所 種別: 勤務先  
 住 所: 〒106-0047  
 東京都港区南麻布○-△-◇  
 T E L : 03-6436-2080  
 F A X : 03-6436-2098  
 勤務先名 : 株式会社○△□  
 カ ナ: カブシキカイシャマルサンカクシカク  
 申込者所属: 点検二課  
 申込者役職: 課長

【法人・団体情報】  
 法人団体名: 株式会社○△□  
 カ ナ: カブシキカイシャマルサンカクシカク  
 代表者役職: 代表取締役社長  
 代表者氏名: 高速 太郎  
 代表者カナ: コウソク タロウ  
 住 所: 〒106-0047  
 東京都港区南麻布○-△-◇  
 代表 T E L : 03-6436-2080  
 代表 F A X : 03-6436-2098

申込人数 : 6

【受講・受験者情報】  
 #1  
 氏 名 : 団体 更新 1  
 氏名カナ : ダンタイ コウシン 1  
 性 別 : 男性  
 生年月日 : 1953/08/17  
 所 属 : 点検一課  
 E M A I L : [tenken1@express-highway.or.jp](mailto:tenken1@express-highway.or.jp)  
 登録番号 : \*\*\*\*\*  
 更新する資格 : 高速道路点検診断士 (土木)  
 受講区分 : 更新A  
 講習会場 : Web講習

申込受付完了メールには、申込人数分の情報が記載されています。  
 また、メールの後半には受講者宛に送付した情報確認の集計結果を見るためのURLを記載しています。  
申込期間内に、受講者全員の確認を取り、「確認完了」ボタンを押して、WEB申込みを完了させてください。

(#2 から #5までは省略しています)

#6  
氏 名 : 団体 更新 6  
氏名カナ : ダンタイ コウシン 6  
性 別 : 女性  
生年月日 : 1987/04/20  
所 属 : 点検一課  
E M A I L : [tenken5@express-highway.or.jp](mailto:tenken5@express-highway.or.jp)  
登録番号 : .....  
更新する資格 : 高速道路点検士補（施設）  
受講区分 : 更新B（更新Bの理由：今年度の高速道路点検士（施設）資格試験を受験）  
講習会場 : Web講習

申込した受講者の情報に誤りが無いか確認してください。  
受講者にも申込内容の確認をしていただきます。

【申込添付書類】  
添付書類 : あり

URLをクリックすると、「情報確認状況 申込者管理画面」が開きます。  
詳しくは、16ページ「⑫受講者情報確認完了ページ」を参照してください。

【備 考】

受講・受験者宛に情報確認依頼メールを送信しました。  
各受講・受験者の確認状況は以下のURLから確認できます。

<https://sys.express-highway.or.jp/syscommon/certification/?id=58729&ky=15F95877>

受講・受験者が情報確認を行うとOKまたはNG（NG項目名）が表示されます。  
情報確認が未了の場合は確認依頼メールが受講・受験者に届いているか確認してください。  
確認依頼メールを再送する場合、再送ボタンを押下してください。  
メールアドレスに誤りがある場合は再送時に修正が出来ます。  
修正したメールアドレスは申込データに反映されます。

全受講・受験者の確認（OK・NG）が取れましたら確認完了ボタンを押下してください。

なお、申込受付期限（令和5年7月21日）までに受講・受験者の確認が取れない場合は、申込者の責において申込最終日に申込内容の確認完了させることが出来ます。  
また、NG箇所の修正については申込単位で修正内容を取りまとめの上、メール返信にて公益財団法人高速道路調査会へ修正依頼してください。  
メールアドレスの修正を行った後、本人確認が出来た場合はメールアドレスの修正依頼は不要です。

受講者全員の確認が取れていない場合は、「確認完了」ボタンは押しません。  
申込期間内に、受講者全員の確認を取り、「確認完了」ボタンを押して、WEB申込みを完了させてください。

## ⑪受講者情報確認ページ

## ■ 受講・受験者に送付される依頼メール例

tenken1@express-highway.or.jp 様

本メールは下記開催への申込みを行われた受講・受験者宛に送信しています。

## 【開催情報】

開催名称 : 令和5年度 高速道路点検診断

URLをクリックすると、受講・受験者情報 本人認証画面が開きます。  
ご自身の生年月日を入力してください。

下記URLより申込内容の確認をおこなってください。

<https://sys.express-highway.or.jp/syscommon/certification/?id=58730&ky=B092B9>

確認期限：令和5年7月21日 まで

なお、お使いのメールソフトによってはURLをクリックした際に文字列が切れてしまう場合があります。アクセスした際にページが開けなかった場合は、URLをコピーし直接ブラウザのアドレス欄に貼付けてアクセスしてください。

## ◆上記メール内のURLをクリック

高速道路点検診断資格 受講・受験者情報確認 本人認証

受講・受験者本人確認のため生年月日を西暦で入力してください。

開催名称 令和●年度 高速道路点検診断資格

生年月日\* 年 月 日

次へ

生年月日を入力しても認証されない場合は、生年月日情報を間違えて申込した可能性があります。メールのCCに設定されている申込者に連絡し、申込者宛に送付している「申込受付完了メール」にて、生年月日の情報を確認ください。

## ◆上記本人認証後、受講者情報確認画面が開きます。

高速道路点検診断資格 受講・受験者情報確認

申込内容に誤りがないか確認してください。  
申込内容が正しければチェックは付けなくてOKボタンのみ押下してください。  
訂正箇所があれば該当箇所にチェックを付けNGボタンを押下してください。

<input type="checkbox"/>	氏名	団体 更新1
<input type="checkbox"/>	氏名カナ	ダンタイ コウシン1
<input type="checkbox"/>	性別	男
<input type="checkbox"/>	生年月日	1953/08/17
<input type="checkbox"/>	所属	点検一課
<input type="checkbox"/>	登録番号	*****
<input type="checkbox"/>	更新する資格	高速道路点検診断士（土木）
<input type="checkbox"/>	受講区分	更新A
<input type="checkbox"/>	講習会場	Web講習
<input type="checkbox"/>	証明写真	

OK NG

受講・受験者情報の確認をお願いします。

## 【申込内容が正しい場合】

チェック欄にはチェックマークを入れずに、下部の「OK」ボタンを押して下さい。

チェックを付けて「OK」ボタンを押すとエラー表示されます。

## 【申込内容に訂正箇所がある場合】

訂正箇所がある項目の左側にあるチェック欄にチェックマーク☑を付けて、下部の「NG」ボタンを押して下さい。チェックは複数付けることは可能です。一つもチェックせずに「NG」ボタンを押すとエラー表示されます。

また、その訂正内容を、申込者へお伝えください。

申込者にて訂正内容を取り纏めて、当法人宛に連絡いただくことになります。



## ⑫受講者情報確認完了ページ

## 情報確認状況 申込者管理画面

高速道路点検診断資格 受講・受験者情報確認状況

受講・受験者の本人確認状況は下記の通りです。  
最新情報に更新する場合は情報更新ボタンを押下してください。

情報更新

No.	氏名	メールアドレス	結果
1	団体更新1	tenken1@express-highway.or.jp	OK
2	団体更新2	tenken2@express-highway.or.jp	
3	団体更新3	tenken3@express-highway.or.jp	NG(生年月日)
4	団体更新4	tenken4@express-highway.or.jp	OK
5	団体更新5	tenken5@express-highway.or.jp	NG(受講区分)
6	団体更新6	tenken6@express-highway.or.jp	

再送

再送

情報確認依頼メールが受講・受験者に届いているか確認してください。  
情報確認依頼メールを再送する場合、再送ボタンを押下してください。  
メールアドレスに誤りがある場合は再送時に修正が出来ます。  
修正したメールアドレスは申込データに反映されます。  
全受講・受験者の確認（OK・NG）が取れた場合に確認完了ボタンを押下してください。  
なお、本人確認期限（令和5年7月21日）までに本人の確認が取れない場合は、申込者の責において申込内容の確認完了させることが出来ます。  
また、NG箇所の修正については申込単位で修正内容を取りまとめの上、メール返信にて公益財団法人高速道路調査会へ修正依頼してください。  
メールアドレスの修正を行った後、本人確認が出来た場合はメールアドレスの修正依頼は不要です。

確認完了

全員の確認が取れると「確認完了」ボタンが表示され、押すことができるようになります。

【重要】「確認完了」ボタンを押すことで、WEB申込みは完了します。申込期間内に「確認完了」ボタンを押さない場合は、WEB申込みが完了していないため、受講できない場合が有ります。  
「確認完了」ボタンを押すと申込者宛に「受講・受験者情報確認完了」メールが送信されます。

確認されない受講者に対して、「再送」ボタンを押すことでメールを再送信できます。  
申込時にメールアドレスが間違えている場合は、再送信時にメールアドレスを訂正できます。  
メールアドレスの訂正を行った場合は、訂正内容はシステムに反映されます。

情報確認結果に「NG」があった場合は、当該受講者に訂正内容を確認し、訂正内容を申込単位でまとめて当法人まで返信メール（tenken@express-highway.or.jp）にて連絡ください。  
当法人にてデータを訂正します。  
この情報確認以降に発生する申込内容の訂正については、受けかねる場合が有ります。

## ■ 情報確認完了後に送付されるメール例

株式会社〇△◇  
点検二課  
課長 更新 太郎 様

このたびは下記開催へのお申し込みをいただき誠にありがとうございます。

## 【開催情報】

開催名称 令和●年度 高速道路点検診断資格 更新講習

申込内容の確認完了の手続きを受け付けました。

※本人確認にてNGありの場合について

NG箇所の修正については申込単位で修正内容を取りまとめの上、書面にて公益財団法人高速道路調査会へ修正依頼してください。

メールアドレスの修正を行った後、本人確認が出来た場合はメールアドレスの修正依頼は不要です。

## ⑬申込者情報(個人申込)ページ

**高速道路点検診断資格の申込み**

[申込者情報](#) ▶ [参加者情報](#) ▶ [申込内容確認](#) ▶ [申込受付完了](#)

●下記の入力項目を入力し、次へボタンをクリックして下さい。  
●\*が付いた項目は必須項目となります。

団体として申込みを行う場合は『団体・法人申込みはこちら』ボタンをクリックすると、「⑥団体申込みページ」に進みます。

開催名称 令和5年度 高速道路点検診断資格 更新講習

申込種別 個人 [法人・団体申込みはこちら](#)

申込者氏名\* 更新 太郎

申込者氏名カナ\* コウシン タロウ

住所種別\* ☒ 勤務先 ☐ 自宅

住所\* 〒 106 - 0047 東京都 港区南麻布〇-△-◇ (郵便番号は半角数字)

TEL\* 03 - 643 (半角数字)

FAX 03 - 6436 - 2098 (半角数字)

勤務先名(法人・団体名)\* 株式会社〇△□

勤務先名カナ\* カブシキカイシャ マルサンカクシカク

所属 点検二課

役職 課長

「個人」の表示を確認して申込みに進みます。

次へ

『次へ』ボタンをクリックすると、「⑭参加者情報ページ」に進みます。


申込者情報を入力します。  
\*の付いた項目は必須入力項目です。  
住所種別はテキスト等の送付先になります。  
勤務先を選択される場合は勤務先名等の入力が必要となります。

## ⑭参加者情報ページ

**高速道路点検診断資格の申込み**

[申込者情報](#) ▶ **[参加者情報](#)** ▶ [申込内容確認](#) ▶ [申込受付完了](#)

● 下記の入力項目を入力し、次へボタンをクリックして下さい。  
 ● \*が付いた項目は必須項目となります。

開催名称	令和5年度 高速道路点検診断資格 更新講習		
受講者氏名	更新	太郎	参加者情報を入力します。 個人申込の場合、申込人数は1名になります。 * の付いた項目は必須入力項目です。  登録番号は更新する資格の登録番号を記入してください。 資格者証に記載された登録番号(8桁)を記入してください。
受講者氏名カナ	コウシン	タロウ	
受講者生年月日*	1973/10/06		登録番号は更新する資格の登録番号を記入してください。 資格者証に記載された登録番号(8桁)を記入してください。
受講者性別*	<input checked="" type="radio"/> 男 <input type="radio"/> 女		
更新する資格*	高速道路点検士(土木)		受講区分「更新B」を選択した場合は、プルダウンから理由を選択してください。
更新講習会場*	Web講習		
登録番号*	*****	(半角英数字)	
受講区分*	更新B	今年度の高速道路点検診断士(土木) 資格試験を受験	
証明写真(jpg)*	T001.jpg	<a href="#">Q ファイルを参照...</a> <a href="#">アップロード</a>	完了
証明写真			
<b>【証明写真の提出】</b> 証明写真は、 <a href="#">外務省 パスポート申請用写真の規格</a> に準じた写真の作成・提出をお願いします。 (http://www.mof.go.jp/passport/...)			
証明写真(顔写真)の電子データを登録します。 用意した顔写真データをアップロードしてください。 ファイル名は、英数字20文字以下であれば、任意でかまいません。(記載例「T001」) 『ファイルを参照...』ボタンをクリックし、JPGファイルを選択してから『アップロード』ボタンをクリックします。 団体申込時に行うZIP ファイル化は不要です。			
備考			
<a href="#">戻る</a> <a href="#">次へ</a>		『次へ』ボタンをクリックすると、「⑮申込内容確認ページ」に進みます。	

## ⑮ 申込内容確認ページ

高速道路点検診断資格の申込み							
申込者情報		参加者情報		申込内容確認		申込受付完了	
●内容に間違いがないかを確認し、確定ボタンをクリックして下さい。							
開催名称	令和5年度 高速道路点検診断資格 更新講習						
申込種別	個人						
申込者氏名	更新	太郎					
申込者氏名カナ	コウシン	タロウ					
住所種別	勤務先						
住所	〒	106	-	0047	東京都		
港区南麻布〇-△-◇							
TEL	03	-	6436	-	2080		
FAX	03	-	6436	-	2098		
勤務先名	株式会社〇△□						
勤務先名カナ	カブシキカイシャ マルサンカクシカク						
所属	点検二課						
役職	課長						
受講者氏名	更新	太郎					
受講者氏名カナ	コウシン	タロウ					
受講者生年月日	1973/10/06						
受講者性別	男						
更新する資格	高速道路点検士（土木）						
更新講習会場	Web講習						
登録番号	*****						
受講区分	更新B	今年度の高速道路点検診断士（土木）資格試験を受験					
添付書類(Zip)	✓						
証明写真							
備考							
戻る		確定					

申込内容に間違いがないかを確認し、『確定』ボタンをクリックします。



## ⑩ 申込受付完了ページ

**高速道路点検診断資格の申込み**

申込者情報 ▶ 参加者情報 ▶ 申込内容確認 ▶ 申込受付完了

開催名称	令和●年度 高速道路点検診断資格 更新講習
------	-----------------------

申込みを受付けました。

申込み頂いた内容はメールにて送らせていただきましたのでご確認ください。

申込受付完了メールが送信されます。

以下の申込受付完了メールを受信すれば**WEB申込みは完了**となります。

## ■ 申込受付完了メール例

株式会社○△□  
点検二課  
課長 更新 太郎 様

このたびは下記開催への申込みをいただき誠にありがとうございます。

## 【開催情報】

開催名称 : 令和5年度 高速道路点検診断資格 更新講習

申込種別 : 個人

## 【申込者情報】

申込者氏名 : 更新 太郎  
 申込者カナ : コウシン タロウ  
 住所 種別 : 勤務先  
 住 所 : 〒106-0047  
           東京都港区南麻布○-△-◇  
 T E L : 03-6436-2080  
 F A X : 03-6436-2098  
 勤務先名 : 株式会社○△□  
 カ ナ : カブシキカイシャマルサンカクシカク  
 申込者所属 : 点検二課  
 申込者役職 : 課長

## 【受講・受験者情報】

氏 名 : 更新 太郎  
 氏名カナ : コウシン タロウ  
 性 別 : 男性  
 生年月日 : 1973/10/06  
 所 属 : 点検二課  
 E M A I L : \*\*\*\*@xpress-highway.or.jp  
 登録番号 : \*\*\*\*\*  
 更新する資格 : 高速道路点検士（土木）  
 受講区分 : 更新B（更新Bの理由：今年度の高速道路点検診断士（土木）資格試験を受験）  
 講習会場 : Web講習